

Sådan inviterer du pårørende til dine forløb i Mit Sygehus med brug af computer

Hvis du oplever problemer i forhold til videosamtaler i Mit Sygehus, er du velkommen til at kontakte Mit Sygehus supporttelefon på 24 25 68 58 (hverdag mellem 9-13).

Som patient og bruger af Mit Sygehus på 15 år eller derover kan du oprette pårørende på dit forløb, så du fx har mulighed for at invitere pårørende med til videosamtaler med sygehuset.

Patienter på 15 år eller derover

At oprette pårørende på dit forløb består af tre trin:

1. Invitér din pårørende til dit forløb.
2. Din pårørende skal acceptere invitationen.
3. Når din pårørende har accepteret invitationen, skal du godkende, at din pårørende får adgang.

Herefter har din pårørende adgang til dit forløb.

Både du og din pårørende skal være logget ind med jeres eget MitID.

Denne vejledning forklarer trin for trin, hvordan du kobler en pårørende til dit forløb, hvis du er 15 år eller derover.

Pårørende til børn/unge under 15 år



Forældre (personer, der har forældremyndighed) til et barn under 15 år har automatisk adgang til barnets forløb i Mit Sygehus.

Sådan foregår det for patienter, der er yngre end 15:

Hvis du er forældre (har forældremyndigheden) til en patient under 15 år, får du automatisk adgang til barnets forløb i Mit Sygehus. Du skal logge på Mit Sygehus med dit eget MitID og godkende samtykkeerklæringen for at få adgang til dit barns forløb.

1. Under Mine forløb ser du en liste over dine egne samt sit barns forløb.
2. Vælg det relevante forløb under dit barns navn.

Du kan nu bruge funktionerne i Mit Sygehus på vegne af dit barn.

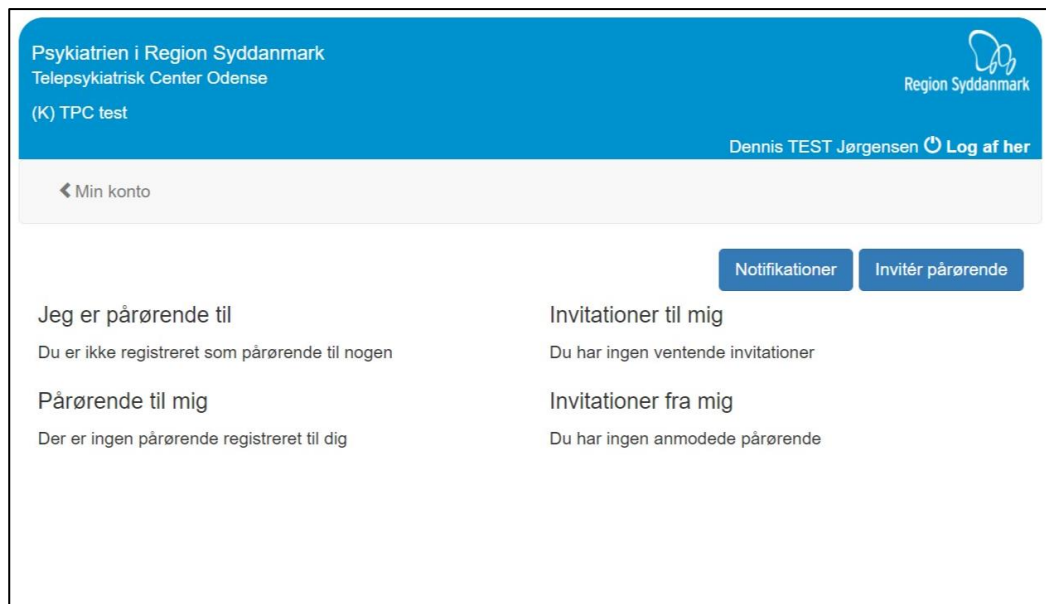
Sådan gør du som patient på 15 år eller derover

Trin 1: Invitér din pårørende til dit forløb

Du kan oprette nye pårørende på dit forløb under **Min konto**.

Du finder **Min konto**, når du har valgt et forløb - vælg menupunktet **Pårørende**.

1. Klik på **Invitér pårørende** i højre side for at tilføje en ny pårørende.



Psykiatrien i Region Syddanmark
Telepsykiatrisk Center Odense
(K) TPC test

Dennis TEST Jørgensen Log af her

◀ Min konto

Notifikationer Invitér pårørende

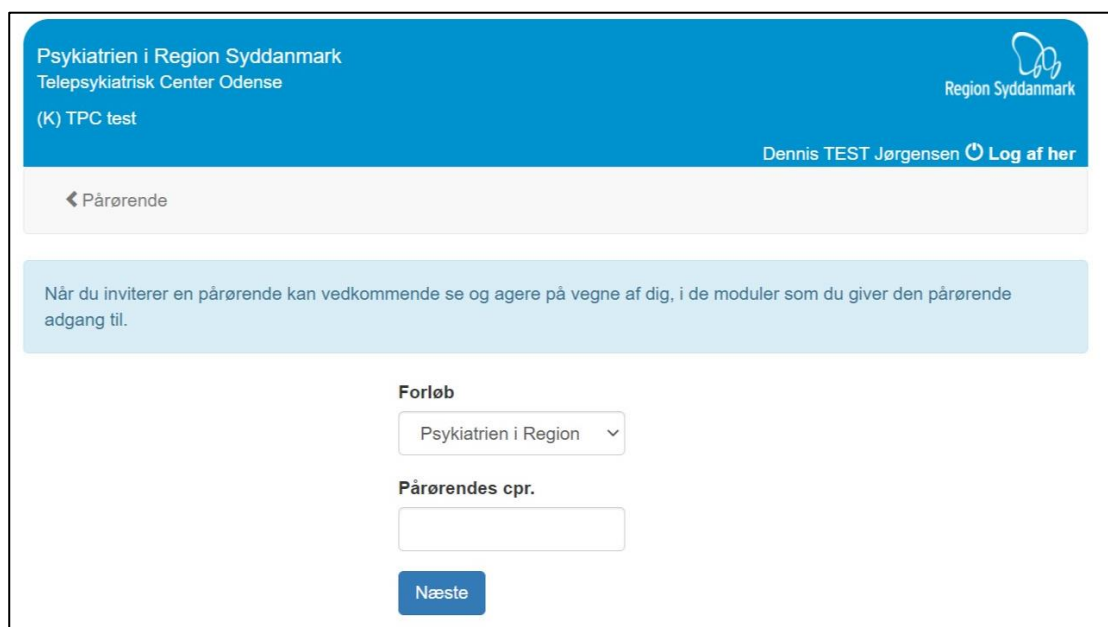
Jeg er pårørende til
Du er ikke registreret som pårørende til nogen

Invitationer til mig
Du har ingen ventende invitationer

Pårørende til mig
Der er ingen pårørende registreret til dig

Invitationer fra mig
Du har ingen anmodede pårørende

2. Vælg forløb hvis du har mere end ét ved at klikke på den lille pil og skriv din pårørendes CPR-nummer i kassen under
3. Klik på **Næste**



Psykiatrien i Region Syddanmark
Telepsykiatrisk Center Odense
(K) TPC test

Dennis TEST Jørgensen Log af her

◀ Pårørende

Når du inviterer en pårørende kan vedkommende se og agere på vegne af dig, i de moduler som du giver den pårørende adgang til.

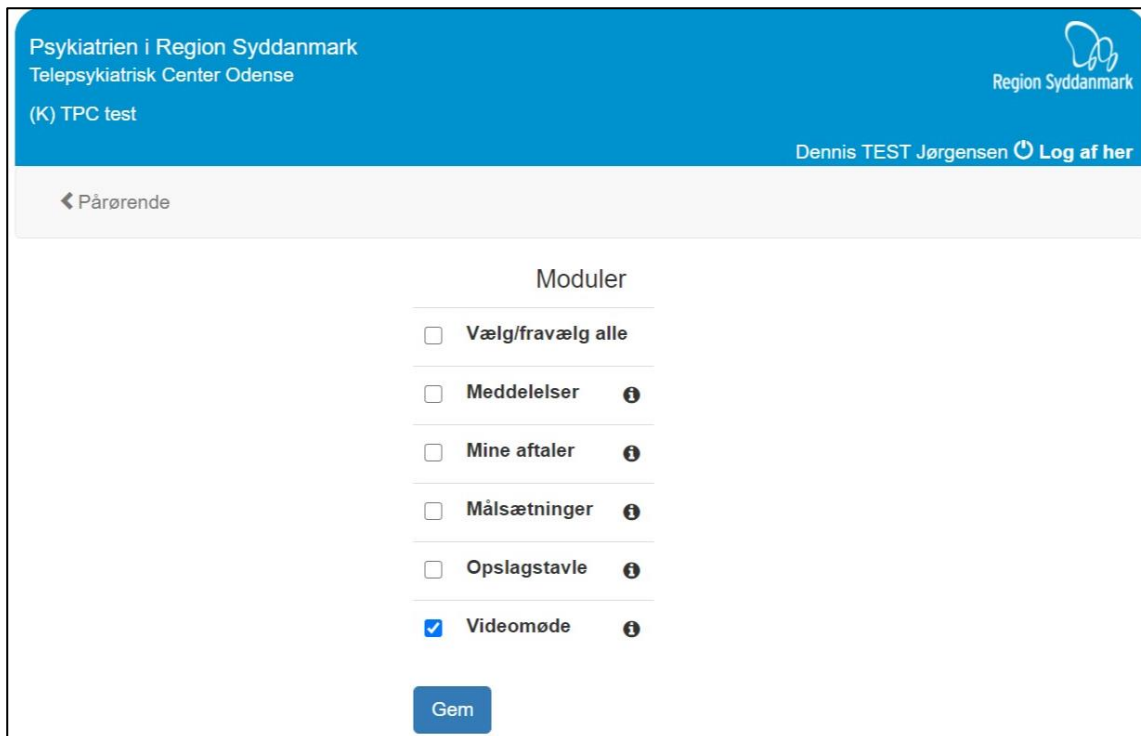
Forløb
Psykiatrien i Region ▼

Pårørendes cpr.

Næste

4. Vælg hvilke moduler (funktioner) din pårørende skal have adgang til.

Klik evt. på  for yderligere information om modulet.



*Modulerne der er tilgængelige afhænger af det forløb, du er tilkoblet. Du kan invitere din pårørende til de moduler, der fremgår på den liste, du kan se, når du inviterer din pårørende til dit forløb.

OBS: For at give din pårørende adgang til at se, og mulighed for at deltage i, videosamtaler, skal du give adgang til **Videomøder**.

Hvis du også giver din pårørende adgang til **Mine aftaler**, vil din pårørende kunne se dine aftaler og vil kunne invitere sig selv med til dine videosamtaler.

5. Klik på **Gem** nederst på siden i midten for at sende invitationen til din pårørende.

Trin 2: Din pårørende skal acceptere invitationen

1. Når du har sendt en invitation, skal din pårørende acceptere denne i Mit Sygehus.
Se "*Sådan gør du som pårørende*" sidst i denne vejledning.

Trin 3: Du skal godkende, at din pårørende får adgang

Når din invitation er accepteret af din pårørende, skal du endnu engang bekræfte, at din pårørende får adgang til dine oplysninger:

1. Vælg **Min konto** og **Pårørende** – og godkend din pårørendes adgang.

Proceduren for tilknytning af pårørende kan godt virke omfattende.
Det handler dog om at sikre, at kun de rigtige personer får adgang til dine personlige oplysninger.
Derfor skal du først invitere den pårørende og herefter godkende den pårørendes adgang.

Inviter din pårørende med til en videosamtale

For at din pårørende kan deltage i en videosamtale, skal du invitere din pårørende med på den aktuelle videoaftale.

1. Gå ind under **Mine aftaler** på dit forløb.
2. Find den aktuelle aftale, som du vil invitere din pårørende med til.
3. Tryk på aftalen.
4. Tryk på **Tilføj/fjern pårørende** nederst på siden i midten.
5. Sæt hak ud for navn på den/de pårørende, der skal med og tryk **Gem**.
6. Din pårørende er nu inviteret med til videosamtalen og vil kunne deltage.

Inde på aftalen vil du nu kunne se, at du har inviteret din pårørende med.

Sådan gør du som pårørende

Hvis du som pårørende bruger computer, følg denne vejledning.


Hvis du som pårørende bruger en Android enhed se da vejledningen "Pårørendevejledning for Android".


Hvis du som pårørende bruger en iOS enhed se da vejledningen "Pårørendevejledning for iOS".

1. Gå ind på hjemmesiden <https://mitsygehus.dk> – vær opmærksom på, at du ikke kan bruge Internet Explorer.
2. Log på Mit Sygehus med **dit eget** MitID
3. Godkend samtykkeerklæring, der kommer frem på din skærm, hvis det er første gang, at du logger på.
4. Vælg det sygehus, den afdeling og det behandlingsforløb, din pårørende er patient på.
5. Vælg **Min konto** og **Pårørende** og **Accepter** (eller afvis) invitationen fra din pårørende.

Psykiatrien i Region Syddanmark
Telepsykiatrisk Center Odense
(K) TPC test

Region Syddanmark

Mads TEST Andersen  Log af her

 Min konto

Notifikationer

Inviter pårørende

Jeg er pårørende til

Du er ikke registreret som pårørende til nogen

Invitationer til mig

Når du accepterer en pårørende-invitation kan du se og agere på vegne af patienten, i de moduler som du har fået adgang til.

Dennis TEST Jørgensen

Acceptér Afvis

Forløb: TPC test
Udløber: 20-11-2020

Pårørende til mig

Der er ingen pårørende registreret til dig

Invitationer fra mig

Du har ingen anmodede pårørende

6. Din pårørende skal endeligt godkende din adgang og får automatisk besked, når du har svaret.
7. Når din pårørende har godkendt, kan du tilgå de funktioner, som din pårørende har givet dig adgang til.
8. Klik på **Skift forløb/vælg forløb** øverst på skærmen (i startmenuen).
9. Dette viser en liste over de forløb, du er tilknyttet. Både dine eventuelle egne forløb, og de forløb, du er tilknyttet som pårørende. Vælg det relevante forløb ved at klikke på det.

Deltagelse i patientens videosamtaler som pårørende

Når du er tilknyttet et forløb som pårørende, og du har fået adgang til patientens videosamtaler, kan du se alle videosamtaler booket med patienten under menupunktet **Videomøder**, og det vil fremgå af den enkelte aftale, om du er inviteret med eller ej.

15 minutter før videosamtalen, vil du få en besked om, at du skal melde dig klar. Når du og/eller patienten har meldt klar, vil behandleren starte videosamtalen.

OBS: Hvis du har fået adgang til Mine Aftaler, vil du kunne se alle videoaftaler booket med patienten under menupunktet **Mine aftaler**, og du vil kunne invitere dig selv med på videoaftalerne.